Competent Authority Prof.K.Kandasamy



Chairman Board of Management *Prof. G. Mikunthan,* (Dean/ Faculty of Graduate Studies)



Head / Siddha Medicine Dr. (Mrs.) T. Thileepan Senior Lecture Gr I



Academic Staff

Dr. (Mrs.) SPancharajah Senior Lecturer Gr I Dr. (Mrs.) T.Kumutharanjan Senior Lecturer Gr I Dr. S. Sivashanmugarajah Senior Lecturer Gr I Dr .(Mrs.) V.Sathiyaseelan Senior Lecturer Gr I Dr. (Mrs.) A. Sritharan Senior Lecturer Gr I Dr (Mrs.)K. Sounthararajan Senior Lecturer Gr II Dr. (Ms.) V.Sanmugarajah Senior Lecturer Gr II Dr.(Mrs.)N.Nithiyakumar Senior Lecturer Gr II Dr.(Mrs.)S.Sivarajah Senior Lecturer Gr II Dr. (Ms.) S.Sivagnanam Lecturer (Probationary) Dr.T. Vijayakumar Lecturer (Probationary) Dr. (Mrs.) S.Krishna Lecturer (Probationary) Dr. (Mrs.) N.Sivaram Lecturer (Probationary) Dr. (Mrs.) V. M. Prasad Lecturer (Probationary) Dr.(Miss.) Raveendran Lecturer (Probationary) Dr. (Mrs.) R. Miraaj Lecturer (Probationary) Dr. (Mrs.) M.NRoshana Lecturer (Probationary)

Contact Details:

T.P: 0212057146 Email: <u>headsiddha@uni</u>v. jfn.ac.lk Website: <u>www.siddha.jfn.ac.lk</u>

Editorial Board 2020



Dr .(Mrs.) Thayalini Thileepan



Dr.(Ms.) Sivarangini Sivagnanam



Dr. (Mrs.) Rajeetha Miraaj

Administrative Staff

Assistant Registrar Mr. I.Thayaparan



Library Staff Mr. S. Sritharan Snr. Staff Assistant (Library Services) Mr. A. Sivanantham Office Assistant (Library Services)

Support Staff

Clerical & Allied Grades Mr. S. Sanchevan Management Assistant Gr. III Miss. S. Laxsitha Management Assistant Gr. III Miss.K.Gowsiga Management Assistant Gr. III

Technical Staff

Mr. R. Thavarajah Staff Technical Officer Gr. II, Seg. A Mrs. J. Kugananthan Technical Officer Gr. I Mr. B. Saijuchiyan Technical Officer Gr. II, Seg. B Mr. A.J. Vimalanathan Technical Officer Seg. B (II) Mr. V. Sujikaran Technical Officer Seg. B (II)

Primary Grade<mark>s</mark> Laboratory Attendant Gr. III Mr. V. Thanusan Mr. R. Rajaruban

Works Aide Mr. B. Uruthirakumar Mr. M. Srikumaran Mr. A. Ramesan Mr.J.Jasinthan Mr.T.Sarangan Mr.N.Hopinath

Health Labourer (Supra Grade) Mr. K. Velananthan Mr. A. Reginold

Activities by the Unit

Academic development

& Curriculum revision of Trincomalee Campus

The curriculum for Siddha Medicine of Trincomalee Campus was discussed at Unit of Siddha Medicine, Kaithady on 13th July 2019 from 9.00 am to 4.30 pm. For the first time both Vice Chancellors of Eastern and Jaffna Universities sat together and discussed the Curriculum of Siddha Medicine in Trincomalee Campus. Many experts were also participated in this discussion

The Vice Chancellor of Eastern University Prof. F. C. Ragel, Rector of Trincomalee Campus Prof.V.Kanagasingam, Dean, Faculty of Applied Science Mr. S. Thadchanamoorthy, Head Unit of Siddha Medicine, Trincomalee Campus, Dr.(Mrs.)V.Paheerathan, Lectures from Unit of Siddha Medicine Trincomalee Campus (Dr.N.Varnakulendran, Dr.V.Anavarathan, Dr.S.Ushakanthan, Dr.(Mrs.) B.Uthayanan, Dr.(Miss.) Vidhya Dharsini) Competent Authority, University of Jaffna, Chairman, Board Of Management, Head of Unit of Siddha Medicine, Lectures from Unit of Siddha Medicine of Jaffna University (Dr.(Mrs.)S.Pancharajah, Dr.(Mrs.)V.Sathiyaseelan, Dr.(Mrs.)A.Sritharan, Dr.(Mrs.)K.Sounthararjan Dr.(Miss.)V.Shanmugarajah) Dr.K.T.Suntharesan, Senior Lecturer and Former Dean/Faculty of Medical Sciences Dr.(Mrs.)V.Selvanathan (Siddha Consultan) were presented.




1

Curriculum development of Indigenous Medicine at Ayurveda Medical Council, Nawinna, Colombo

The Head of Siddha Medicine contributed the ideas in the comparison to Curriculum of Indigenous Medicine (Ayurveda, Siddha and Unani) on 26th September and October 2019 at Ayurvedic Medical Council, Nawinna, Maharagama.

& Established Thathujeeva section under the proposed Department of Gunapadam

Re-arranged the laboratory separately to provide more facilities to the students. Proposal was submitted to renovate the Thathu Jeeva Laboratory



• Preliminary works for the conference and exhibition of 2nd IRCESM 2020.



& Staff Induction Course

Following Probationary staff completed staff induction course and obtained certificate for successfully completion of the staff induction course on 26th July 2019 from 9 am to 12 noon at Physics mini Auditorium, University of Jaffna.



1.Dr.T.Vijayakumar 2.Dr.(Mrs.) S.Krishna 3.Dr.(Mrs.)V.Prasad 4.Dr.(Mrs.) N.Sivaram 5.Dr.(Ms.) R.Ravendran 6.Dr.(Mrs.) R.Miraaj

2 Post Graduate Institute of Indigenous Medicine to establish MD curriculum.

Academic staff contributes to establish MD course at PGIIM, University of Colombo from February 2019.

£ Educational tour to five government herbal garden in Sri Lanka.



Fifty nine students of 2nd BSMS had participated in the educational tour from 12.08.2019 to 18.08.2019.

The students have visited to the following herbal gardens and obtained knowledge and skills to identify the medicinal plant. The tour was approved by Competent Authority, University of Jaffna according to the curriculum.

- 1. The first day visit was made to Government Herbal garden, Bandaranayake Memorial Ayurvedic Research Institute (BMARI) Nawinna on 13th of August 2019.
 - a. 128 plants were identified and related facts discussed by the research assistance who is attached to the Botany section of BMARI.
 - b. The natural habitat plants, nursery section and research Hospital premises had been included for the function of BMARI.
 - c. Rare plants were identified and obtained related facts.
- 2. Second day visit was to the Government Herbal Garden Pinnathuwa, Galle on 14th of August 2019.
 - a. 118 medicinal plants were identified including 21 rare plants with the support of technical staff from the herbal garden.
 - b. Dry zone plants were common in the garden but some exceptions were there
 - c. The students obtained exposure of tissue culture techniques in small scale.
- 3. The third day they have visited to the Government Herbal Garden of Halthumulle, Badulla on 15th of August 2019.
 - a. 64 medicinal plants were identified including 10 rare plants with the help of technical staff from the herbal garden.
 - b. Seed bank, nursery and glass house were the section existed within garden.
- 4. The fourth day they have visited to the Government herbal garden at Pattipola, Nuwaralia on 16th of August 2019.
 - a. 110 medicinal plants were identified including 10 rare plants that were specific to the high altitude around 5000 feet from sea level.
 - b. Nursery, glass house and circuit banglow are the existing sections in this garden.
- 5. The fifth day visit was to Government herbal garden at Kiranthurukotte, Mahiyangana on 17th of August 2019.
 - a. 153 medicinal plants were identified including 54 rare plants that were specific to the dry zone.
 - b. Nursery and glass house are the existing sections in this garden.

The students had been guided and assisted in the educational tour by the Dr. T. Vijayakumar, Dr. (Ms.).S. Kajanthy, Dr. (Ms.) T. Thiraviyarajah and Mr. B. Uruthirakumar.

Institutional development

• Preservation and digitalization of Siddha Ola manuscripts at Library of University of Jaffna.

Dr.T.Thayalini, Head Siddha Medicine has taken steps to preserve and digitalize the Siddha Ola manuscrips at Library with the collaboration of Dr.(Mrs)K.Chandrasekaram, Librarian, University of Jaffna. A proposal was developed and sent to Senate for the approval. Fullest support was given by competent Authority.

Ancient Siddha book publication

A committee was formed to publish ancient Siddha books under University Publication. The aim of the committee is to preserve the ancient Siddha text. Following Members are in the committee;

- 1. Dr.(Mrs.)T.Thayalini Head, Siddha Medicine
- 2. Prof.K.Kandasamy Competent Authority, UoJ
- 3. Prof.G.Mikunthan- Chairman, Board of Management, USM
- 4. Dr.(Mrs.) K.Chandraserkar-Librarian, UoJ
- 5. Dr.Aru Thirumurugan Council member
- 6. Dr.(Mrs.)S. Thurairadnum Provincial Commissioner of Indigenous Medicine, Northern Province.
- 7. Dr.(Mrs.)S.Pancharajah
- 8. Dr.(Mrs.)T.Kumutharanjan
- 9. Dr.(Mrs.)A.Sritharan
- 10. Dr. (Mrs.) K. Sounthararajan Member for University Publication Committee

1st meeting was held on 14th October 2019 at Board room, Unit of Siddha Medicine.

The Following books were ready to publish in the early part of the year 2020.

- 1. "Siddha Maruthuvathil Naadi"
- 2. "Siddha Maruthuvathil Sareera Amaippu"

• India visit

A team, Dr.T.Thayalini Head Siddha Medicine and two staff Dr(Mrs)S.Pancharaja, Senior Lecturer and Dr.T.Vijayakumar visited to India for presenting a research paper at 2nd International conference which was organized by William Research Center Kanniyakumari, India on 11th to 13th of December 2019. During their visit they have obtained permission from Competent Authority to Purchase Siddha books at India.

They have visited many places related to Siddha Medicine and discussed the development of Siddha Medicine.

- 1. Varma centre –It is situated within the premises of Vevekanantha Kendra, Kanniyakumari. They treated patients. They are willing to conduct seminars or workshops on Varma therapy to Siddha doctors.
- 2. Visited to Thanjavoor Tamil University –A Siddha Department is functioning under the Faculty of Science. They offer post graduate degree programmes like M.Phil. and PhD in Siddha Medicine. They have Research Laboratory to do researches. They met the Head of the Department Dr.Baarathajothi and discussed about the postgraduate studies. A discussion was made regarding the signing the MOU. In the Thanjavoor Tamil University there are Yoga and Manuscriptology section. The team met the Vice Chancellor

K.Balasubramanian and discussed to make the MOU between the two Universities. He agreed to make MOU and requested to prepare the MOU document.



- 3. Visited to Thanjai Saraswathi Mahal museum and library.
 - a) Obtained idea to buil Pathinen Siddhar Kalaikovil and Museum in newly purchased land at Kaithady like Thanjai Saraswathi Mahal Museum. In the central part God Shiva and around the Shiva there will be *Statue* of 18 Siddhars with the small name board and Agasthiyar *statue*.
 - b) Visited Library- There is a Manuscriptology section- In that section the officer in charge is Pandit Manimaran .The team met him and discussed our Manuscript project. He was also willing to give the training or workshop to preserve and read the Siddha palm ola manuscripts and also they are conducting courses in Manuscriptology. They also invited our Siddha doctors to follow courses.
 - c) Purchased Siddha books which were published by the Thanjai Saraswathi Mahal.

40 kg books were purchased and posted by air mail to the address of Jaffna University. These books are very essential to Siddha students, Lecturers as well as Siddha doctors.



4. Visited to the Govt.Siddha Medical College, Palayamkoattai, Thirunelvely. The team met Dr.A.Manoharan Acting Principal and Head of the section of *Pothu Maruthuvam*.



Outreached activities

Medical Camp at Yogar Suvami Thiruvadi Nilayam, Vanerikulam.

Siddha medical service provided as free medical camp at Yogar Suwami Muthiyor Illam, Vanneriulamwith support of Provincial Department of Indigenous Medicine, NP on 5thof October 2019 for the elders week.





7

£ Exhibition at Elders Home, Kaithady.

Staff and Siddha students arranged an exhibition from 1st to 7th of October 2019 at the Home For the Elders Kaithady during the Elders' week 2019.



• Visit to the Annual conference 2019 at Peradeniya, Kandy.

Members of the Sri Lankan Society for Microbiology-(SSM Jaffna Chapter) have visited and participated to the SSM Annual Conference 2019 at Oak Ray Regency Hotel on 25th of October 2019.





1 Seminar on Antimicrobial resistance

Dr. (Mrs.) T. Thayalini participated as a resource person for the awareness programme on Antimicrobial Resistance (AMR) at Chavakachcheri Hindu College. Target groups were teachers and students A/L Biology from Thenmaradchi Zone on November 2019.



@ Dissemination of Knowledge

Dr. (Mrs.)Viviyan Sathiyaseelan

- * Writing articles continuously at "VALAMPURI" Daily newspaper once in a week since March 2008 on the Description of Medicinal Plants and its uses according to the diversity in Northern Province. Title is "வாரம் ஓர் யாழ்ப்பாணத்து மூலிகை".
- ★ Writing articles continuously since Septemper 2011 about Siddha Medicine for "Kaalaikesari" a monthly magazine which is published by Veerakesari.
- ★ Telecasting about Medicinal plants and their uses in DAN TV from January 2015 from Monday to Friday.

Dr.(Mrs.)T.Thayalini through the Research and Higher degree committee conducted seminar and discussion with the 2nd and 4th BSMS students on the topic of "How to write a student research proposal" on 3rd Friday of the October (Seminar hours) at the Auditorium of Siddha Medicine.

Dr.(Mrs.)T.Thayalini through Research and Higher degree committee conducted seminar on "Writing the review article in Siddha Medicine" on 23rd December 2019 to 2nd BSMS Siddha students.

Dr.(Mrs.)Sri Ranjani Sivapalan & Dr.(Ms.) **Vinotha Sanmugarajah** have published a Dictionary of Medicinal Plants consisting of Scientific Names, Family and Selected Vernacular (English, Sinhala, Sanskrit and Tamil) Names, Book Publisher International, 1st Ed., August 29, 2019.

ISBN: 978-93-89246-90-2(Print), ISBN: 978-93-89246-91-9(eBook), DOI: <u>https://doi.org/10.9734/bpi/mono/978-93-89246-90-2</u>

Research Activities and Awards

Received Best Faculty Award in SiddhaIt was awarded in recognition of dedicated services and oral presentation on "A review on *Salakkalichal* (Diabetes Mellitus) in Siddha text Pararajasekaram" at 2nd International Conference on Conservation on Natural Resources and Traditional Siddha Pharmacological Approach for future an Siddha Workshop, Willium Research Centre, 11th to 13th December, Hotel Sky ark and Vevekanda Kendra, Kanyakumari, India. Three staff (Dr.(Mrs).Pancharajah, Dr.(Mrs)T.Thileepan and Dr.T.Vijayakumar) received best Faculty Award in Siddha and Pharmacy for their oral presentations at India. It was awarded in recognition of dedicated services and oral presentations at2nd International Conference on Conservation on Natural Resources and Traditional Siddha Pharmacological Approach for future an Siddha Workshop, Willium Research Centre, 11th to 13th December, Hotel Sky Ark and Vevekanda Kendra, Kanyakumari, India.







Siddha Medicine Alumni

Alumni for Siddha Medicine was formed. Three meetings were conducted at Unit of Siddha Medicine. The constitution was developed and corrected by Dr. K.Vignarooban, Alumni Officer UoJ.

Finally it was sent to the Senate and obtained an approval and now waiting for the Council approval. Following members were nominated for Alumni Association of Unit of Siddha Medicine, University of Jaffna at the meeting held on 25th August 2019.

Patron- Dr.(Mrs.)T.Thayalini President- Dr.K. Sivarajah Vice President- Dr.(Ms.)V.Sanmugarajah Secretary-Dr.T.Vijayakumar Treasurer- Dr.(Mrs.) S.Pancharajah Editor- Dr.(Mrs.) S.Sivarajah Alumni Relation Officer- Dr(Mrs.) K.Sounthararajan



Others

Annual get- together



Intergrative Medical Article – ஒருங்கிணைந்த மருத்துவ கட்டுரை

சித்தமருத்துவத்தில் பிளவை நோய் ஒருங்கிணைந்த மருத்துவத்தினூடான ஓர் கண்ணோட்டம்

பிளவை பற்றி கூறப்பட்ட 08 நூல்கள் ஆய்விற்கு எடுக்கப்பட்டு அவற்றின் விபரங்கள் தொகுக்கப்பட்டுள்ளது.

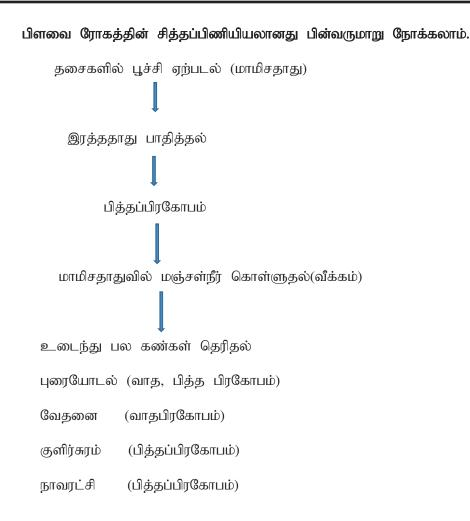
முதுகுப்புறத்தில் உறைபோல் **வீக்கம்** கொண்டு முள்ளந்தண்டையும் தாக்காது பல கண்களை ஏற்படுத்தாதிருந்தால் பிளவை என செகராசசேகரம் எனும் நூலில் கூறப்பட்டுள்ளது.

இதன்படி மேற்கத்தேய வைத்தியத்தில் இதனை Carbuncle உடன் ஒப்புநோக்க கூடியதாக உள்ளது. Carbuncle is a red swollen and painful cluster of boils that are connected to each other under the skin.

பிளவை ரோகம் ஏற்படுவதற்கான காரணங்கள் பற்றி சித்த மருத்துவத்தின் ஆதி நூலான ஆத்மரட்சாமிர்தம் என்னும் நூலில் கிருமிகள் மாமிசத்தை தாக்கி மஞ்சள் நீர் கொள்ளுவதால் பிளவை ரோகம் ஏற்படும் என்று கூறப்பட்டுள்ளது. இதனை மேற்கத்தேய மருத்துவத்தில் most carbuncles are caused by *Staphylococcus aureus* bacteria, these bacteria can cause infection by entering this skin through hair follicles.

பிளவை ரோகத்திற்கான வேறுபெயர்கள் பற்றி குறிப்பிடப்படவில்லை எனினும் பிளவை ரோக வகைகளில் ஒன்றான பெரிய பிளவைக்கு முதுகுப்பிளவை (செகராச சேகரம்) ராஜ பிளவை (அகத்தியர் ரண வைத்தியம், ஆத்மரட்சாமிர்தம்) போன்ற வேறு பெயர்கள் பயன்படுத்தப்பட்டுள்ளமை குறிப்பிடத்தக்கது.

பிளவை தோன்றும் இடங்களாக 19 இடங்கள் இனம் காணப்பட்டுள்ளது. முள்ளந்தண்டெலும்பின் மேல் நடு முதுகு என்னும் இடம் 8 நூல்களிலும் கூறப்பட்டுள்ளது. மார்பு பகுதி, ஈரல் பகுதி, முள்ளந்தண்டோரம், முதுகு, வயிறு, தலை, முகம், கன்னம், உச்சி, தோள், கழுத்து, குய்யம், புயத்தின் கைக்குழி, போன்ற இடங்கள் பெரும்பாலான நூல்களில் கூறப்பட்டுள்ளது. மேற்கத்தேய மருத்துவத்தில் Carbuncle ஏற்படும் இடங்களாக back, neck, most hairy area (chest area, right hypochondriam, side of the vertebra, abdominal region, head, face, cheek, apex of the head) shoulder, neck, buttocks, groin, anogenital area, armpits கூறப்பட்டுள்ளது.



சித்தமருத்துவத்தில் பிளவை ஏற்படும் இடம், குறிகுணங்கள் என்பவற்றைக் கொண்டு வகைப்படுத்தப்பட்டுள்ளது. முள்ளந்தண்டு எலும்பின் நடுமுதுகில் ஏற்பட்டால் முதுகு பிளவை என்றும், முள்ளந்தண்டு ஒரம், ஈரல் பகுதியில், ஏற்ப்பட்டால் பக்க பிளவை என்றும் மார்பு பகுதியில் ஏற்பட்டால் மார்பு பிளவை என்றும், கூறப்பட்டுள்ளது.

அகத்தியர் இரண்டாயிரம், பரராசசேகரம் ஆகிய நூல்களில் பிளவைரோகத்தின் பொதுக்குறிகுணங்களாக வீக்கம் ,பழுத்து உடைந்து சீழ்வடிதல் ,பலகண்கள் ஏற்படல் ,குத்து , அயர்ச்சி, சோர்வு போன்றன கூறப்பட்டுள்ளது.

மேற்கத்தேய மருத்துவத்தில் Sign and Symptoms of Carbuncles are

lump on the skin up to several centimeters in diameter.
Fatigue.
Fever
Fluid leakage from the carbuncle, which may crust over.
Itching feeling.
Severe discomfort or pain.
White or yellow centers in the carbuncle (pustules)

சித்த மருத்துவத்திலும் ,மேற்கத்தேய மருத்துவத்திலும் பிளவை (carbuncle) பற்றிய ஓர் நோக்கு அட்டவணையில் குறிப்பிடப்பட்டுள்ளது.

| இல | | சித்தமருத்துவத்தில் (பிளவை) | மேற்கத்தேய மருத்துவத்தில் (carbuncle) |
|----|--------------------|---|--|
| 01 | வரைவிலக்கணம் | முதுகுப்புறத்தில் உறைபோல் வீக்கம் கொண்டு முள்ளந்தண்டையும் தாக்காது பல கண்களை ஏற்படுத்தாதிருந்தல் | Carbuncle is a red swollen and painful cluster of boils that are connected to each other under the skin |
| 02 | காரணம் | கிருமிகள் மாமிசத்தை தாக்கி மஞ்சள் நீர் கொள்ளுவதால் பிளவை ரோகம் ஏற்படும். | most carbuncles are caused by Staphylococcus aureusbacteria, these bacteria can cause infection by entering this skin through hair follicles |
| 03 | ஏற்படும் இடம் | முள்ளந்தண்டெலும்பின் மேல் நடு முதுகு | neck |
| 04 | முற்குறிகுணங்கள் | மார்பு பகுதி ஈரல் பகுதி முள்ளந்தண்டோரம், முதுகு வயிறு தலை முகம், கன்னம் உச்சி தோள், கழுத்து குய்யம் புயத்தின் கைக்குழி மேற்கூறிய இடங்களில் சருமம் சிவந்து | <pre>most hairy area (chest area , right hypochondrium, side of the vertebra abdominal region head, face, cheek apex of the head) , shoulder neck buttocks , groin, anogenital area, armpits Redness Swelling</pre> |
| | | சுவந்து நோக்காணப்படும்,வெப்புடன் குத்து | Swelling Pain Warmth |
| 05 | பொதுக்குறிகுணங்கள் | வீக்கம் பழுத்து உடைந்து சீழ்வடிதல் | red painful swollen fills with pus ,white or yellow tips that weep ooze or crust, rupture with discharge a creamy white or pink fluid, |
| | | பலகண்கள் ஏற்படல், குத்து, அயர்ச்சி, சோர்வு | multiple opening on skin surface, fever, fatigue, general sickness |

சித்தமருத்துவத்தில் பவுந்திர நோய் ஒருங்கிணைந்த மருத்துவத்தினூடான ஓர் கண்ணோட்டம்

பவுந்திரம் பற்றி கூறப்பட்ட 11 நூல்கள் ஆய்விற்கு எடுக்கப்பட்டு அவற்றின் விபரங்கள் தொகுக்கப்பட்டுள்ளது.

சித்தமருத்துவ நூல்களான சித்தர் அறுவை மருத்துவம், ஜீவரட்சாமிர்தம், ஆத்மரட்சாமிர்தம் ஆகியவற்றில் பவுத்திரத்திற்கான வரைவிலக்கணமாக பிளத்தல் என்னும் பெயருடன் கட்டியானது உடைந்து வேரானது தூரத்தில் ஓடி உட்புறத்தில் விஸ்தரித்து வெளிப்புறத்திலும் தோன்றி அதிகரிக்கும் நோய் எனக் கூறப்பட்டுள்ளது. இதனை ஆத்மரட்சாமிர்தம் என்னும் நூலில் மூலத்தில் வாயுகண்டு (V) மேகநீர் சனித்து புரையோடி (spreading) சீழ்பாய்ச்சல் கண்டு (Purulent discharge) முளை ஏற்படுதல் பவுந்திரம் என்று கூறப்பட்டுள்ளது.

இதனை மேற்கத்தேய மருத்துவத்தில் abscess around anus and genitalia and its complications such as fistula உடன் ஒப்பு நோக்கக் கூடியதாக உள்ளது. Fistula எனப்படுவது 2 epithelial surface ந்கு இடையில் ஏற்படும் connection ஆகும். அத்துடன் abscess ஆனது rupture பண்ணி Purulent discharge வெளியேறுவதும் அதன் complication ஆக sinus, fistula ஏற்படுவதையும் குறிக்கும்.

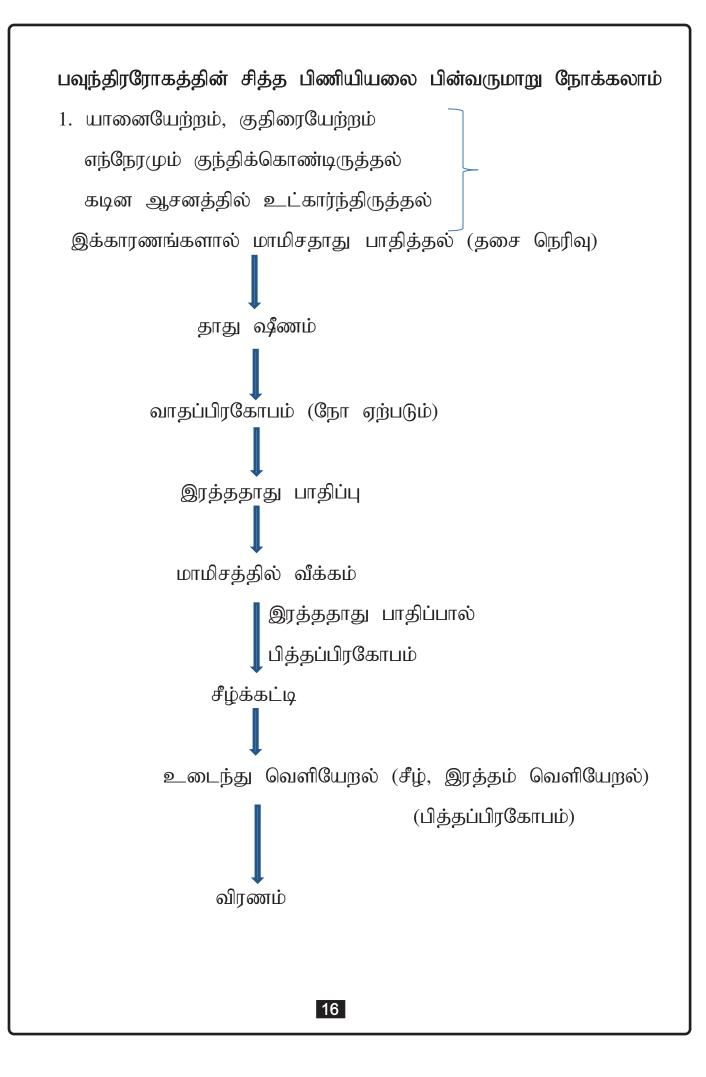
சித்த மருத்துவத்தில் பவுந்திரம் பலவகையாக குறிப்பிடப்பட்டுள்ளது.இந்த வகைகளை நோக்கும் போது பொதுவாக மூலம் எனப்படும் ஆசனவாய் ,குய்யம், குதம், கீழ்வாய் என பல பெயராக anal region ஜ குறிப்பிடுகின்றது.அத்துடன் பவுந்திரம் ஏற்படும் இடங்களை வைத்து சித்த மருத்துவத்தில் பவுந்திரம் பின்வருமாறு வகைப்படுத்தப்பட்டுள்ளது. அவையாவன

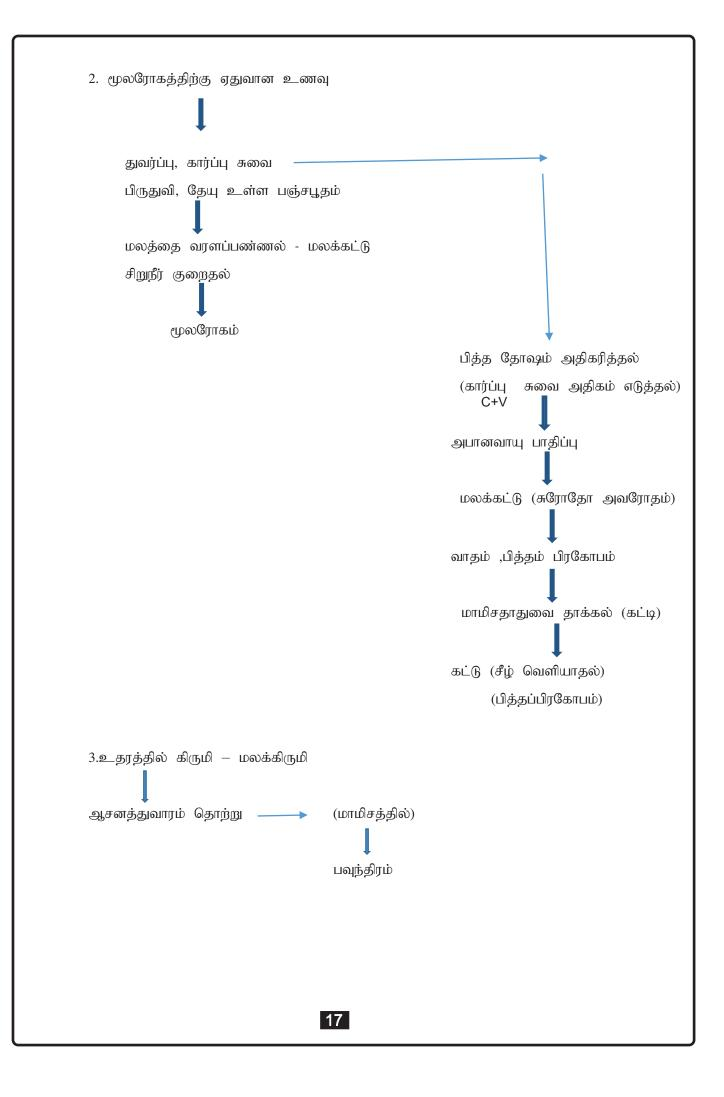
| மூலப்பவுந்திரம் | - Complication of Internal piles |
|---------------------|---|
| பக்கப்பவுந்திரம் | - Ischeo rectal abscess |
| ஆசனவாய்ப்பவுந்திரம் | - Perianal abscess |
| கொடிப்பவுந்தரம் | - Complication of Haemorhrhoid (Gangrene) |
| கிரந்திபவுந்திரம் | - Balanitis |
| மேகப்பவுந்திரம் | - Probably syphilis related complication |
| யோனிப்பவுந்திரம் | - Bartholin abscess |

அத்துடன் மூலரோகத்தை உள்மூலம்,வெளிமூலம் என பரராசசேகர நூலில் வகைப்படுத்தப்பட்டுள்ளது.வெளிமூலத்தின் உபத்திரமாக பவுந்திரம் ஏற்படுவதாக சித்தமருத்துவ நூல்களில் கூறப்படுகின்றது.(ஆசனவாய்ப்பவுந்திரம்,கொடிப்பவுந்திரம்). இங்கு ஆசனவாய்ப்பவுந்திரம் perianal abscess ஆகும்.

Haemorrhoids complication ஆக Gangrene ஐ உருவாக்கும். இதனை கொடிப்பவுந்திரத்தின் குறிகுணங்களுடன் ஒப்பு நோக்கமுடியும்.

அத்துடன் மேக நோய்களான Syphilis, Gonorrhoea போன்றவற்றிலும் பவுந்திரம் ஏற்படலாம். இதனை கிரந்திப் பவுந்திரம், மேகப்பவுந்திரத்தின் குறிகுணங்களுடன் ஒப்பு நோக்க முடியும்.





| இல | சித்த மருத்துவம் | |
|----|---|---|
| 01 | மூலப்பவுந்திரம் (பராாசசேகரம், | மேற்கதேய மருத்துவம் Complication of Internal Piles |
| | தன்வந்திரிவைத்திய சிந்தாமணி) | |
| | a. மூலத்தின் ஒரு புறத்தில் மாமிசம் புடைத்து திரளுதல் | |
| | b. சிவந்து சேவலின் கொண்டை போல் முளை தெரிதல். | |
| | c. ஆரம்பத்தில் இரத்தம் வெளியேறல் | |
| | d. உடைந்து சீழ் வெளியேறல் | |
| | e. நாற்றம் உண்டாதல் f. சிறுநீா வழி கடுக்கும் | |
| | g. மலக்கட்டு | |
| | | |
| 02 | பக்கப் பவுந்திரம் (தன்வந்திரிவைத்திய சிந்தாமணி) அகத்தியர் 2000) | Ischeo rectal abscess |
| | a. கட்டியானது விதைக்கும் ஆசனத்துவாரத்திற்கும் இடையில் ஏற்படும்.(இடம்,வலம்) | |
| | b. கட்டி உடைந்து சீழ் ,இரத்தம் வருதல் c. புரையோடும்(spreading) | |
| | | |
| 03 | யோனி பவுந்திரம் (பராசசேகரம்) | Bartholin abscess |
| | a) யோனியின் ஒரு புறத்தே நத்தைச்சதைபோல் மலரும் (திரட்சி) | |
| | b) யோனியில் உட்டணம் (சுடும்) | |
| | c) புண் உண்டாகும் | |
| 04 | ஆசன வாய்பவுந்திரம் (சித்தர் அறுவை மருத்துவம் தன்வந்திரிவைத்தியம் ,யூகி,சிகிச்சாரத்தினதீபம்) | External hemorrhoids |
| | a) மலத்துடன் இரத்தம் விழுதல் b) மலத்துடன் சீழ், இரத்தம் | |
| | பி மலத்துடன் சழ், இரத்தம விழுதல் | |

| | c) கட்டி உடைந்து சீழ் இரத்தம் விழுதல் d) புரையோடும் (spreading) e) ஆசனத்தில் குத்தல் கடுக்கும் (pain, external pain) f) ஆசனத்தில் கட்டி உண்டாதல் | |
|----|---|--|
| 05 | கொடிப்பவுந்திரம் (தன்வந்திரிவைத்தியம், யூகி, சித்தர் அறுவை மருத்துவம், சிகிச்சாரத்தினதீபம் | Complication of Haemorrhoids (Gangrene) |
| | a) விதைக்கு கீழ், அபானத்து மேல் வீக்கம் | |
| | b) கீழ் வாய்(Anus) சடைபோல் வெளித்தள்ளல் வலி காணப்படும் | possibly varicocele |
| | c) முளை கறுத்து வீங்கி பருத்தி விதைபோல் கண்விட்டு | fournier gangrene |
| | புண்ணாகும் d)வீக்கத்தில் பல கண்கள் வைத்து அவற்றின் வழியாக மலமும் நீரும் வெளியேறும் | Sinus Fistula Faeces வெளியேற்றல் |
| 06 | கிரந்தி பவுந்திரம் (யூகிவைத்திய சிந்தாமணி ,சித்தர்அறுவைமருத்துவம், சிகிச்சாரத்தின தீபம்) | Penis and Scrotum(Primary chancre) |
| | a)எச்சில் வாயின் வளையத்தில் கடுப்பு, நோவுடன் கட்டி | Balanitis |
| | b)கட்டி பழுத்து உடைந்து இரத்தம் வெளியேறல் c.நாளக்கொடியில் சுரப்பு | inflammation of vein |
| | d. உள்வளையத்திலும் ஆண்குறியின் கழுத்திலும் புண் குறியின் அடியில் வீக்கம் | |
| | சிறுநீர் குறையும் துளித்துளியாய் இறங்கும் மணம் உண்டாகும் | Dripping of urine purulant |
| 07 | மேகப் பவுந்திரம் (யூகி வைத்திய சிந்தாமணி,சித்தர்அறுவைமருத்துவம், சிகிச்சாரத்தின தீபம்) | Syphilis/Gonorrhea |
| | a) மேக நீா் மிகுந்து விதையில் கழலையாகத் திரளல் பழுத்துடைத்து சீழ் சிந்தும் பனித்துளி போல் நீா் பரவி | |



Activities by the SMSA

Medical camp

Medical Camp at Vannerikkulam Yoga Swamy's Thiruvadi Centre organized by Jaffna University Siddha Medical Society & Kilinochchi Siddha Hospital on 5thOctober 2019.


Activities

Free Medical checkup for Elders, Distribute Medicine for Patients, A concert to energize the elderly was held under the Rotary Club of Kilinochchi.



@ Release of Magazine

Siddha Medicine Magazine(2016-2017) released on 15thoctober 2019 at Auditorium of Unit of Siddha Medicine.



Siddha Medical Students' Association Functions

👤 குருபூசைகள்

கமலமுனி சித்தரது குருபூசை போகர் அரங்கில் ஆனி மாதம் 7ஆம் திகதி 2019 அன்று காலை 10.30 மணியளவில் பிரார்த்தனை வழிபாடு மேற்கொள்ளப்பட்டது.



மச்சமுனி சித்தரது குருபூசை மாணவரது பொது அறையில் ஆடி மாதம் 28 ஆம் திகதி 2019 அன்று காலை 10.30 மணியளவில் பிரார்த்தனை வழிபாடு மேற்கொள்ளப்பட்டது.



22

கார்த்திகை மாதம் 19ஆம் திகதி 2019 அன்று கோரக்கர் சித்தரது குருபூசைத்தினமானது மாணவர்களது பொது அறையில் காலை 10.30 மணியளவில் 35ஆம் அணி மாணவர்களால் சித்தர் வணக்கம் பாடப்பட்டும், கோரக்கர் சித்தரது திருவுருவ படத்திற்கு அனைத்து மாணவர்களாலும் பூக்கள் தூவியும் வழிபாடு செய்யப்பட்டது.





பாம்பாட்டி சித்தரது குருபூசைத் தினமானது மார்கழி மாதம் 12 ஆம் திகதி 2019 அன்று சித்த மருத்துவ அலகின் கேட்போர் கூடத்தில் காலை 10.30 மணியளவில் சித்தரது திருவுருவ படத்திற்கு பூக்கள் தூவியும் சித்தர் வணக்கம் பாடியும் கொண்டாடப்பட்டது. அத்துடன் 35ஆம் அணி மாணவியினால் பாம்பாட்டி சித்தரது வாழ்க்கை வரலாறும் தொகுத்து வழங்கப்பட்டது



ஜப்பசி மாதம் 7ஆம் திகதி 2019 அன்று விஜயதசமியை முன்னிட்டு அணிகளுக்கிடையே கோலப் போட்டிகள் எமது அலகின் கேட்போர் கூடத்தில் இடம் பெற்றன. ஒவ்வொரு அணிசார்பிலும் 5 மாணவர்கள் பங்குபற்றினர்.



🗴 ஒளிவிழா

ஒளிவிழா நிகழ்வு மார்கழி மாதம் 7ஆம் திகதி 2019 சனிக்கிழமை அன்று மதியம் 1.30 மணியளவில் சித்த மருத்துவ அலகின் கேட்போர்கூடத்தில் நடைபெற்றது. கரோல் கீதம் இசைக்கும் போட்டிகள் அணிகளிடையே நடைபெற்றது. கிறிஸ்மஸ் மரம் அமைத்தல், கரோல் கீதம் இசைக்கும் போட்டி, கிறிஸ்மஸ் வாழ்த்துச் செய்தி அட்டை தயாரிக்கும் போட்டிகளில் வெற்றி பெற்ற மாணவர்களுக்கு விழாவில் கலந்து கொண்ட விருந்தினர்களால் பரிசில்கள் வழங்கப்பட்டது.



🞗 ஆழிப்பேரலை நினைவுக்கான அஞ்சலிக்கூட்டம்

ஆழிப்பேரலை நினைவு தினமானது சித்த மருத்துவ மாணவ ஒன்றியத்தின் ஏற்பாட்டில் மார்கழி மாதம் 12ஆம் திகதி 2019 வியாழக்கிழமை அன்று மதியம் 12.45 மணியளவில் சித்த மருத்துவ அலகின் போகர் அரங்கில் மாணவ ஒன்றியத் தலைவரின் தலைமையில் மாணவர்களின் பங்களிப்புடன் உயிர் நீத்த நம் உறவுகளுக்கு நினைவுகூறப்பட்டது



Siddha Medicine Student's Achievements in sports

Ms.V.Thujeebaand Ms. J. Monisha from our Unit achieved 2^{nd} place in table tennis double opens.





Inter faculty tract events was held on 21 st June 2019. Mr.V. Piraveen & Mr. K.Navatharshan Participated in 10000m race. Mr.V. Piraveen got 5th place & Mr. K.Navatharshan got 7th place

Obtained 5th place in Annual Interfac ulty track & field Championship 2019. Ten Faculties of University of Jaffna were participated on 23rd June 2019.



Interfaculty Basketball team obtained 4th place on 7th July 2019.



Mr.S.Quenthan 4th BSMS obtained 2nd place for Karatae open Competetion among the students in the Jaffna University level on 14th July 2019.



Siddha Student team won 4th place in Interfaculty Hockey (Men).



Siddha Student team won 4th place Interfaculty Hockey (Women).



26

Interfaculty Hockey women team got 2nd place.



Fresher's Netball women team obtained 2nd place.



Weight lifting women opens won by our students 1st - Ms. M.Brintha 1st - Ms. M.Sowmiya 2nd - Ms. K.Næljini

- 2nd Ms. G.Mathura 2nd Ms. T.Dilukshi
- 3rd Ms. K.Abilashini



Inter fresher's table tennis women team won 3rd place.



Inter fresher's chess men team got 5th place.



Interfaculty basketball women team got 3rd place.



Fresher's Carrom women and men team got 3rd place.



Mr.S.Quenthan (Final Year Student) won Half Colours in Colours Nite 2018 at Kailasapathy Auditorium, University of Jaffna.



Inerfresher's Chess women team won 3rd place.



Inerfresher's Basketball women team won 3rd place.



Individual TAEKWONDO [men & women] open championship - 2019 was held at University of Jaffna.

Under 68kg (men) 3rd place – Mr. M.H.M.Anfas

Under 80kg [men] 2^{nd} place – Mr. S. Quenthan , 3^{rd} place - Mr. D. Karthikan

Under 87kg [men] 3rd place – Mr. R.M. Fathih

Under 74kg [men] 2^{nd} place – Mr. Eugin Benat , 3^{rd} place – Mr. N.Mohanashanth

Under 57kg [women] 3rd place - Miss.K. Nalajini

Under 67kg [women] 3rd place - Miss. A.Priyanka

Under 73kg [women] 3rd place - Miss. M.Sowmiya

